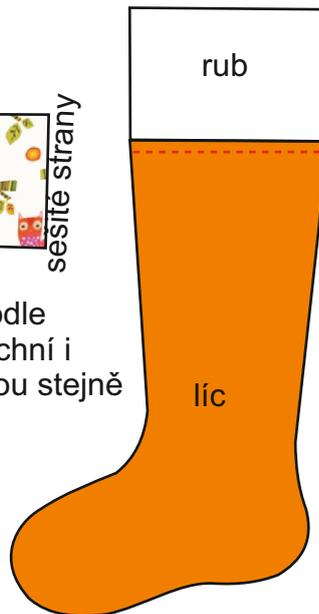
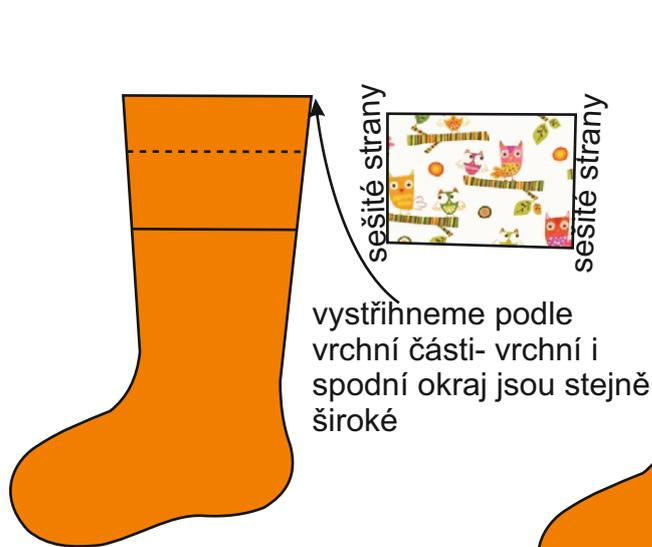
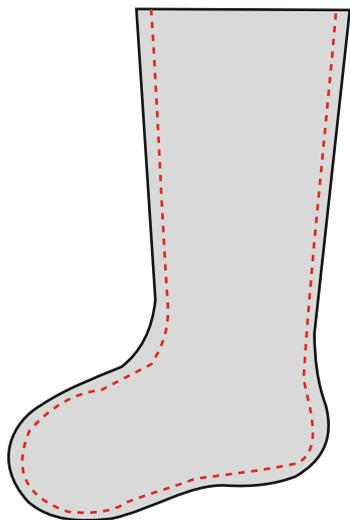


Vánoční punčocha

1. vystříhneme díly z látky - díly jsou se švy
2. sešijeme punčochu po obvodě a šev začistíme
3. vystříhneme si pruh látky dle horní části punčochy - na stranách sešijeme a šev rožehlíme



přiložíme vrchní začišťovací panel k punčoše líc k rubu a za 1 cm prošijeme dokola vrchního okraje. Šev sežehlíme a začišťovací panel zahneme na líc



spodní okraj zahneme a prošijeme. Na stranách pak můžeme začišťovací panel přišít buď ručně nebo na stroji